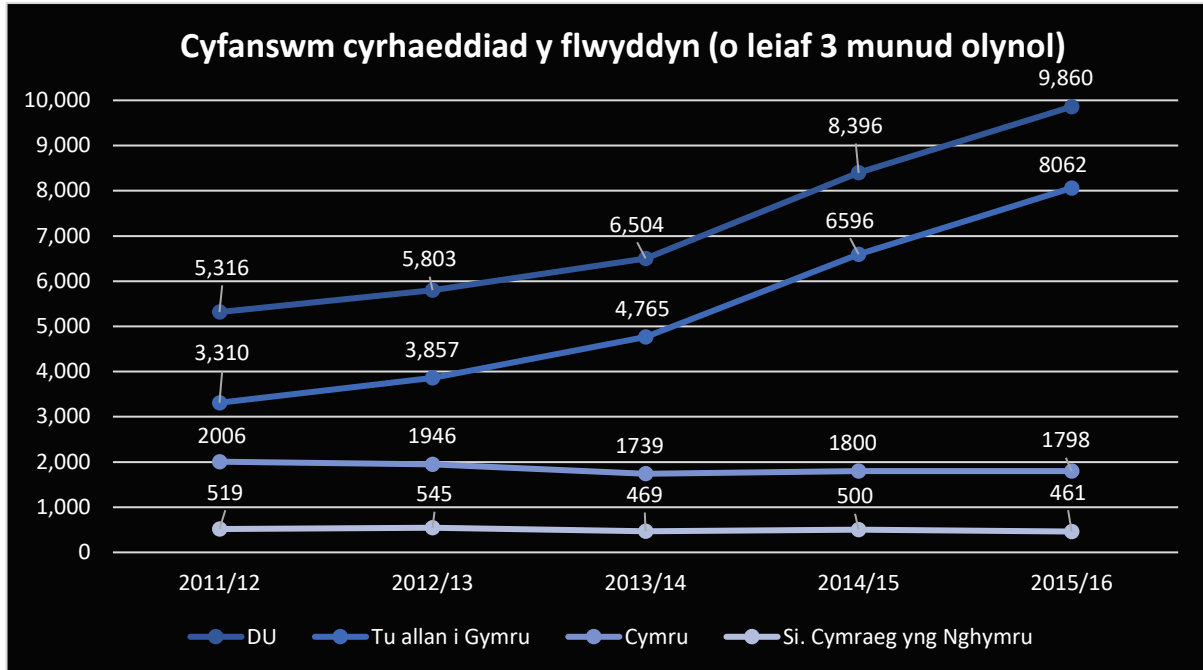


Tasg 1

Patrwm gwylio

Edrychwch ar y graffiau hyn eto.

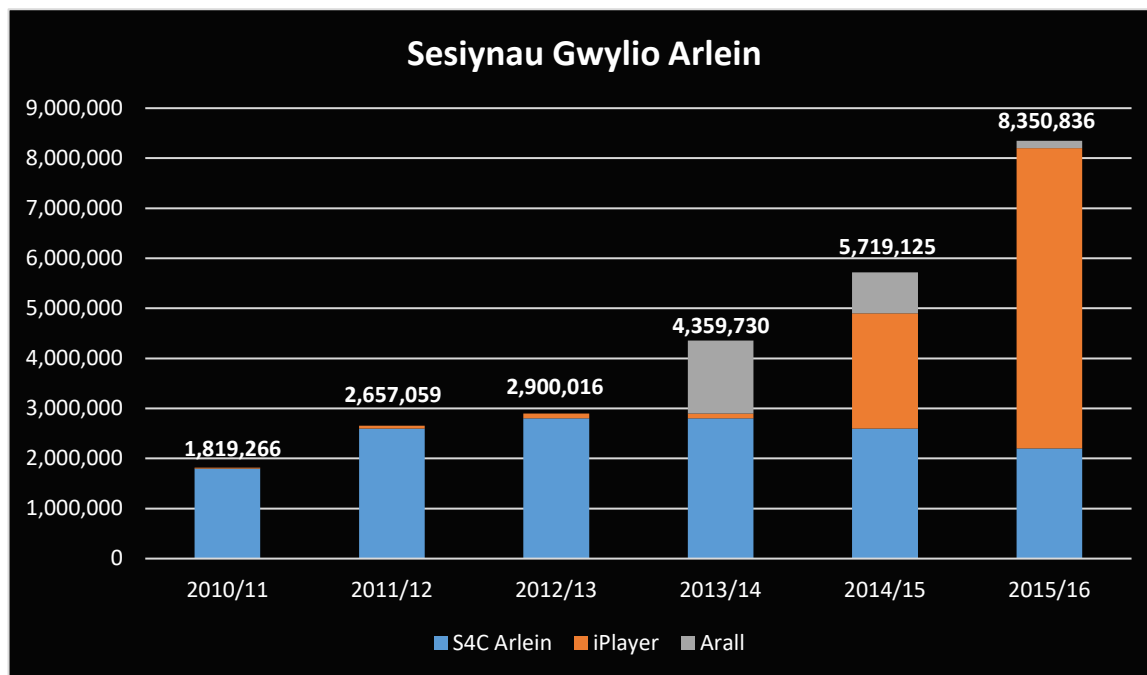
Graff 1



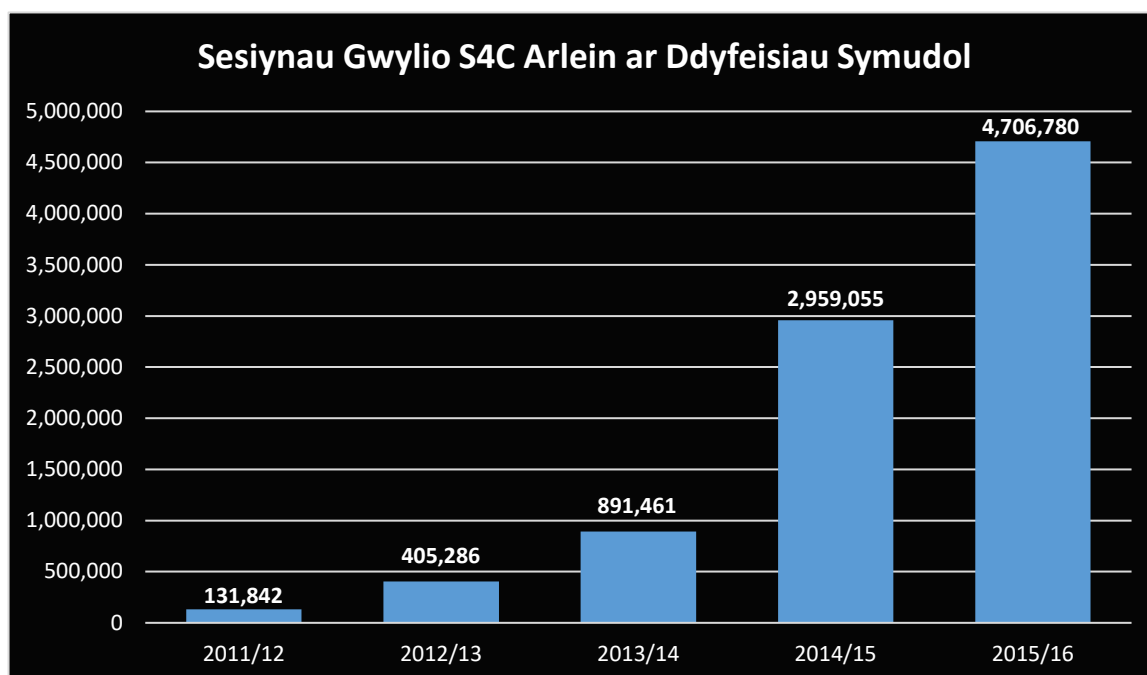
- Beth mae'r graff yn ei ddangos am nifer y bobl sy'n gwyllo S4C?
Ysgrifennwch 5 ffaith.
Rhaid i chi gynnwys ystadegau manwl, e.e. faint o gynnydd, lleihad ac ati.

- Meddyliwch am resymau posib dros y canlyniadau hyn.
- Mewn grŵp, trafodwch y ffeithiau a'r rhesymau rydych chi wedi eu nodi.

Graff 2



Graff 3

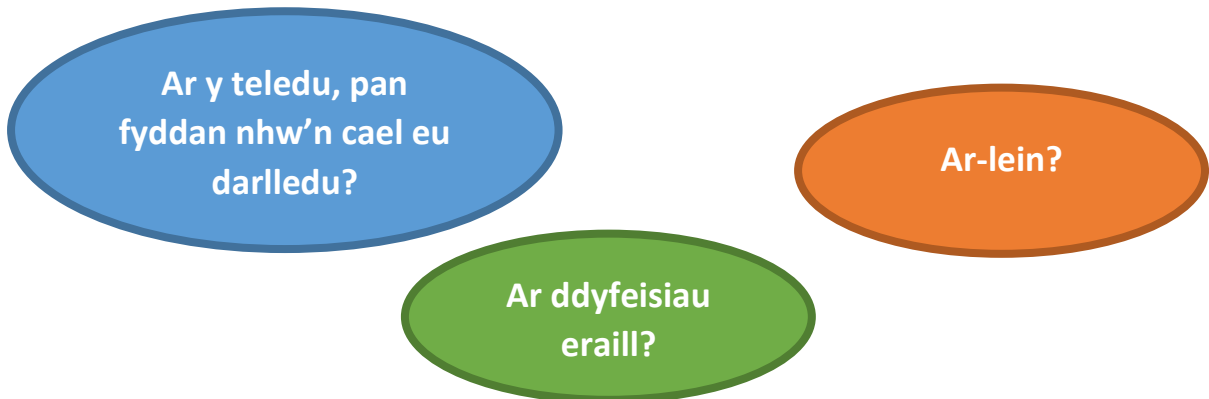


1. Beth mae'r graffiau'n ei ddangos am gyfrwng gwylio S4C?
Ysgrifennwch 5 ffaith.
Rhaid i chi gynnwys ystadegau manwl, e.e. faint o gynnydd, lleihad ac ati.

2. Meddyliwch am resymau posib dros y canlyniadau hyn.
3. Mewn grŵp, trafodwch y ffeithiau a'r rhesymau rydych chi wedi eu nodi.

Patrwm gwylio'r dosbarth

4. Sut mae'r dosbarth yn gwylio rhaglenni teledu?



Gwnewch holiadur i weld pa gyfryngau mae aelodau'r dosbarth yn eu defnyddio i wyllo rhaglenni teledu – a pha mor aml maen nhw'n gwneud hyn.

Gwnewch graff i ddangos y canlyniadau.

5. Beth yw manteision ac anfanteision y gwahanol gyfryngau?
Trafodwch y cwestiwn mewn grŵp.